

# GUIDA SINTETICA PER L'ACCESSO E LA CONSULTAZIONE DEL REGISTRO ELETTRONICO DA PARTE DELLE FAMIGLIE

- Collegarsi al sito della scuola ([www.persolinostrocchi.it](http://www.persolinostrocchi.it))




- Cliccare sull'icona
- Inserire il proprio CODICE UTENTE e la propria PASSWORD negli appositi campi e premere su conferma.

Apparirà il menu principale:

SCUOLATTIVA		I servizi per la famiglia			Esci
ultimo accesso:				"I. Kant"	
	<b>ANNO PRECEDENTE</b> 2014/2015	Vai all'a.s. 2014/2015 <small>Vai all'anno precedente</small>			Aiuto
	<b>OGGI</b> Oggi a scuola	Cosa si è fatto oggi a scuola			Aiuto
	<b>DIDATTICA</b> materiali	Materiale didattico			Aiuto
	<b>ASSENZE</b> Consulta assenze	Le assenze di ANGELO			Aiuto
	<b>COLLOQUI</b> Prenotazione	Prenota colloquio con docente			Aiuto
	<b>VOTI</b> Consulta i voti	Controlla i voti			Aiuto
	<b>LEZIONI</b> Argomenti	Argomenti svolti a lezione			Aiuto
	<b>AGENDA</b> Agenda della classe	Esercitazioni programmate			Aiuto
	<b>NOTE</b> Note online	Note disciplinari e annotazioni			Aiuto
	<b>BACHECA</b> Bacheca online	Consulta la bacheca <small>Visualizza le comunicazioni</small>			Aiuto
	<b>SCRUTINI</b> Esito	Esito Scrutini			Aiuto
	<b>ACCOUNT</b>	Gestisco i miei dati <small>Impostazioni account per la sicurezza</small>			Aiuto

**Di seguito sono illustrate le principali funzionalità del registro:**

Su questa voce è possibile visualizzare le **lezioni del giorno**, l'**argomento delle lezioni** (se è presente il simbolo  significa che sono presenti materiali forniti dal docente allegati alla lezione, scaricabili cliccando sul simbolo) e la **presenza dell'alunno** ([cliccando sulla data](#) è possibile visualizzare anche la situazione nei giorni passati).

**A=** assente  
**AL** = assente a lezione  
**P=** presente  
**PL** = presente a lezione  
**PX=** presente fuori aula  
**PV=** visita d'istruzione  
**RB** = ritardo breve  
**R** = ritardo  
**U** = uscita  
**XG=** giorno senza lezione  
**M=** ritardo e uscita

Registro di classe di _____ del giorno <b>MERCOLEDÌ 08 APRILE 2015</b>														
filtra														
		1°ora	2°ora	3°ora	4°ora	5°ora	6°ora	7°ora	8°ora	9°ora	10°ora	11°ora	12°ora	13°ora
		legenda												
		Interrogazione	Spiegazione	Lezione	Lezione	Lezione	Lezione							
		0026	0027	0028	0029	0032	0038							
1	<input type="checkbox"/>	<input type="checkbox"/>	<input checked="" type="checkbox"/>	<input type="checkbox"/>	<input type="checkbox"/>	<input type="checkbox"/>	<input type="checkbox"/>	<input type="checkbox"/>	<input type="checkbox"/>	<input type="checkbox"/>	<input type="checkbox"/>	<input type="checkbox"/>	<input type="checkbox"/>	<input type="checkbox"/>
		<b>P</b>	<b>presente</b>	<b>PL</b>	<b>PL</b>	<b>PL</b>	<b>PL</b>	<b>PL</b>	<b>PL</b>					

In questo spazio i docenti della classe possono allegare materiali da condividere, scaricabili dagli alunni.

**CLASSEVIVA**
Allegati multimediali condivisi

 Indietro
 Didattica
 Compiti

**Materiale per la didattica**



Condivisi da **NOME DOCENTE**

 Spunti tesine d'esame  
[www.matematicamente.it](http://www.matematicamente.it)  
 link Vai a

 ripasso matematica

 approfondimento condensatori

 file Scarica

L'icona "**Compiti**" non indica i compiti assegnati ma i compiti che il docente vuole gli vengano restituiti tramite registro.

**CLASSEVIVA**
Allegati multimediali

 Indietro
 Didattica
 Compiti

**Compiti per lo studente** **NOME STUDENTE**

Autore	Descrizione	Download	Upload
<b>NOME DOCENTE</b>	Studio di funzioni: primi elementi		 Nessun file selezionato (max 2Mb) <span>Carica</span>

Nella sezione Compiti della Didattica sarà possibile:

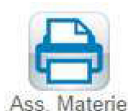
- scaricare cliccando sulla parola Download compiti assegnati
- inviarli al docente tramite la funzione Upload scegliendo il file da una cartella del proprio computer e cliccando sul tasto Carica .



Funzione per la consultazione delle assenze dell'alunno. Si potrà visionare il calendario aggiornato con le assenze giustificate e da giustificare.

TUTTINCLASSE				
Consulta				
SCUOLA SECONDARIA DI 1 GRADO DI				
Ass. Materie Eventi Sintetica Calendario Anagrafica				
Scheda eventi anno <b>2015 / 2016</b> per <b>- 3U</b>				
Totali	0 Assenza/e (0 gg)	0 Ritardi	0 Uscite	
Da giustificare	Nessuno	Nessuno	Nessuno	
Giustificate	Nessuno	Nessuno	Nessuno	

Tramite questa funzione è possibile visionare le assenze del proprio figlio in varie modalità ed eventualmente stampare tutte le assenze per materia tramite il pulsante



**ASSENZE: modalità eventi**

I. Kant

Ass. Materie

Eventi

Sintetica

Calendario

Anagrafica

Scheda eventi anno 2014 / 2015 per

Totali	15 Assenza/e (22 gg)	10 Ritardi	0 Uscite																																																																						
Da giustificare	Nessuno	Nessuno	Nessuno																																																																						
Giustificate	<table> <tr> <td>numero</td> <td>da martedì</td> <td>a martedì</td> <td>gg</td> </tr> <tr> <td>15</td> <td>26 mag</td> <td>26 mag</td> <td>1</td> </tr> <tr> <td colspan="4">A - Motivi di salute</td> </tr> <tr> <td>numero</td> <td>da martedì</td> <td>a martedì</td> <td>gg</td> </tr> <tr> <td>14</td> <td>12 mag</td> <td>12 mag</td> <td>1</td> </tr> <tr> <td colspan="4">A - Motivi di salute</td> </tr> <tr> <td>numero</td> <td>da lunedì</td> <td>a lunedì</td> <td>gg</td> </tr> <tr> <td>13</td> <td>04 mag</td> <td>04 mag</td> <td>1</td> </tr> <tr> <td colspan="4">A - Motivi di salute</td> </tr> <tr> <td>numero</td> <td>da giovedì</td> <td>a giovedì</td> <td>gg</td> </tr> </table>	numero	da martedì	a martedì	gg	15	26 mag	26 mag	1	A - Motivi di salute				numero	da martedì	a martedì	gg	14	12 mag	12 mag	1	A - Motivi di salute				numero	da lunedì	a lunedì	gg	13	04 mag	04 mag	1	A - Motivi di salute				numero	da giovedì	a giovedì	gg	<table> <tr> <td>numero</td> <td>mercoledì</td> <td>ritardo</td> </tr> <tr> <td>10</td> <td>27 mag</td> <td>breve</td> </tr> <tr> <td colspan="3"></td> </tr> <tr> <td>numero</td> <td>giovedì</td> <td>ritardo</td> </tr> <tr> <td>9</td> <td>21 mag</td> <td>breve</td> </tr> <tr> <td colspan="3"></td> </tr> <tr> <td>numero</td> <td>mercoledì</td> <td>ritardo</td> </tr> <tr> <td>8</td> <td>13 mag</td> <td>breve</td> </tr> <tr> <td colspan="3"></td> </tr> <tr> <td colspan="3">ritardo</td> </tr> </table>	numero	mercoledì	ritardo	10	27 mag	breve				numero	giovedì	ritardo	9	21 mag	breve				numero	mercoledì	ritardo	8	13 mag	breve				ritardo			Nessuno
numero	da martedì	a martedì	gg																																																																						
15	26 mag	26 mag	1																																																																						
A - Motivi di salute																																																																									
numero	da martedì	a martedì	gg																																																																						
14	12 mag	12 mag	1																																																																						
A - Motivi di salute																																																																									
numero	da lunedì	a lunedì	gg																																																																						
13	04 mag	04 mag	1																																																																						
A - Motivi di salute																																																																									
numero	da giovedì	a giovedì	gg																																																																						
numero	mercoledì	ritardo																																																																							
10	27 mag	breve																																																																							
numero	giovedì	ritardo																																																																							
9	21 mag	breve																																																																							
numero	mercoledì	ritardo																																																																							
8	13 mag	breve																																																																							
ritardo																																																																									



## ASSENZE: modalità calendario

Calendario

Scheda eventi anno **2014 / 2015** per

Scheda eventi giornalieri anno 2014 / 2015 per

Mese	1	2	3	4	5	6	7	8	9	10	11	12	13	14	15	16	17	18	19	20	21	22	23	24	25	26	27	28	29	30	31
set settembre																P	P	P	P	P	P		P	P	P	P	P	P	P	P	
ott ottobre		P	P	P	P		P	P	P	P	P	P	P	P	P	A	A	A		A	P	P	P	P	P	P	P	P	P	P	
nov novembre			P	P	P	P	P		P	P	P	A	P	P		P	P	P	P	A	A		P	P	P	P	P	P	P		
dic dicembre		A	P	P	P	P			P	P	P	P	P		P	P	P	P	P	P		P	P								
gen gennaio							P	P	P	P		A	A	P	P	P	P		P	P	P	P	P		P	P	P	P	A	P	
feb febbraio			P	P	P	P	P	R		P	P	P	R	P	A		P	R	P	P	P	P		P	P	A	A	A	P		
mar marzo			P	R	P	P	P	P		A	P	P	P	A	P		R	P	P	P	A	P		P	P	P	P	P	P	P	
apr aprile		P						P	P	P	P		P	P	P	P	P		P	R	P	A	R			P	P	P	P		
mag maggio				A	P	P	P	P	P		P	A	R	P	P	P		P	P	P	R	P	P		P	A	R	P	P	P	
giu giugno		P		P	P	P	P		P	P	P																				
lug luglio																															



## ASSENZE: modalità sintetica

Sintetica

Scheda eventi anno **2014 / 2015** per

Scheda sintetica anno 2014 2015 per

Totale

186

186

presenze giorni

15

22

assenze giorni

10

ritardi

0

uscite

dalle firme nel registro risultano

ore di assenza: 103

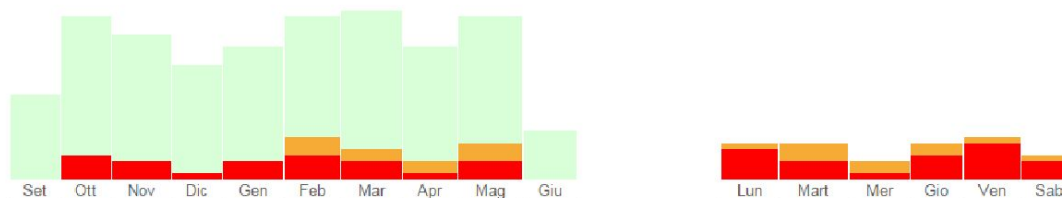
(10.068426197458 %)

Mese

Per mese

Totale

Per giorno



208

Set Ott Nov Dic Gen Feb Mar Apr Mag Giu

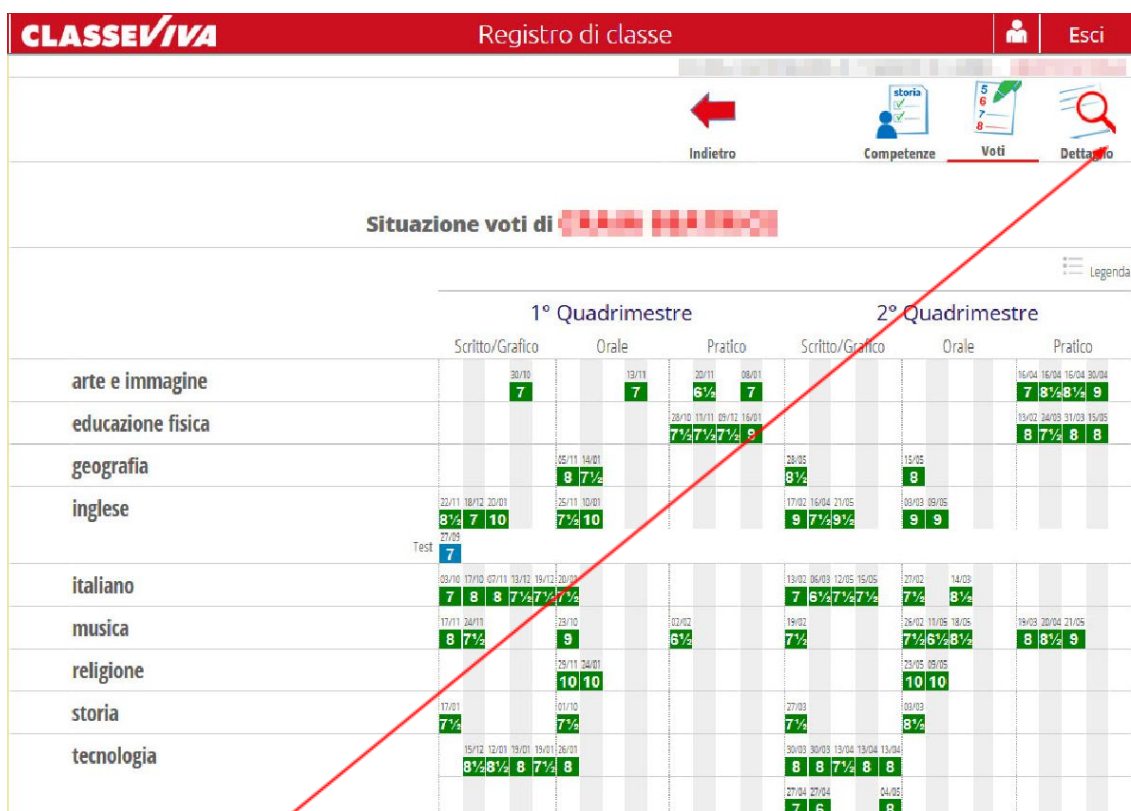
gg Tot

186

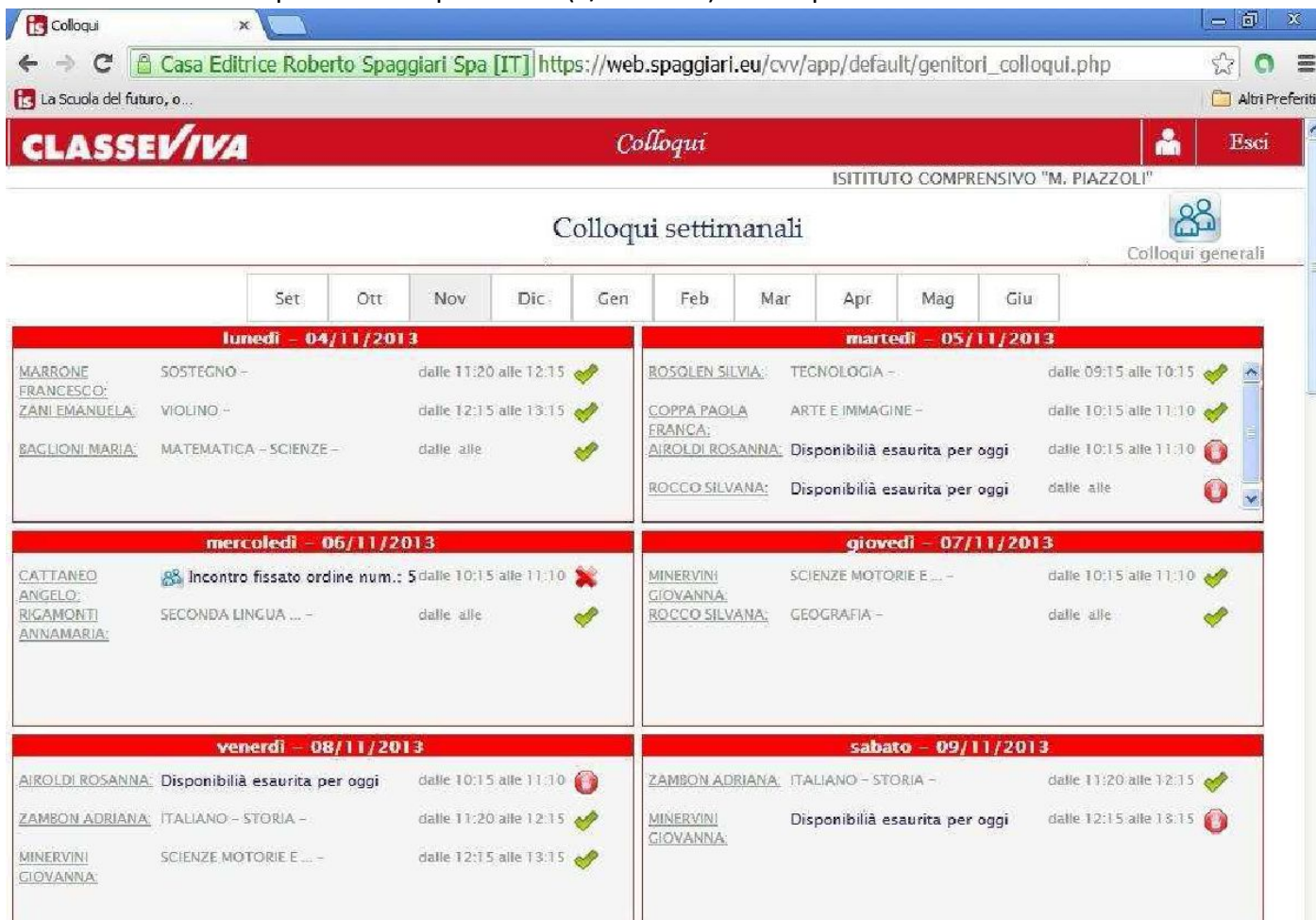
Lun Mart Mer Gio Ven Sab



Le valutazioni che non fanno media appariranno su sfondo **azzurro**.

Scritto/Grafico - 03/10  
7

Questa funzione dà la possibilità di prenotare (e/o disdire) il colloquio con un docente.



The screenshot shows a web browser window with the URL [https://web.spaggiari.eu/cvv/app/default/genitori\\_colloqui.php](https://web.spaggiari.eu/cvv/app/default/genitori_colloqui.php). The page header includes the 'CLASSEIVA' logo and the title 'Colloqui'. Below the header, there is a navigation bar with months from Set to Giu. The main content area is titled 'Colloqui settimanali' and displays a grid of weekly schedules for November 2013. Each day's schedule lists the teacher, subject, time slot, and availability status (green checkmark for available, red 'X' for unavailable, or red 'i' for exhausted).

Set	Ott	Nov	Dic	Gen	Feb	Mar	Apr	Mag	Giu
<b>lunedì - 04/11/2013</b> MARRONE FRANCESCO: SOSTEGNO - dalle 11:20 alle 12:15 ✓ ZANI EMANUELA: VIOLINO - dalle 12:15 alle 13:15 ✓ BAGLIONI MARIA: MATEMATICA - SCIENZE - dalle alle ✓					<b>martedì - 05/11/2013</b> BOSOLEN SILVIA: TECNOLOGIA - dalle 09:15 alle 10:15 ✓ COPPA PAOLA FRANCESCA: ARTE E IMMAGINE - dalle 10:15 alle 11:10 ✓ AIROLDI ROSANNA: Disponibilità esaurita per oggi dalle 10:15 alle 11:10 i ROCCO SILVANA: Disponibilità esaurita per oggi dalle alle i				
<b>mercoledì - 06/11/2013</b> CATTANEO ANGELO: Incontro fissato ordine num.: 5 dalle 10:15 alle 11:10 X RIGAMONTI ANNAMARIA: SECONDA LINGUA ... - dalle alle ✓					<b>giovedì - 07/11/2013</b> MINERVINI GIOVANNA: SCIENZE MOTORIE E ... - dalle 10:15 alle 11:10 ✓ ROCCO SILVANA: GEOGRAFIA - dalle alle ✓				
<b>venerdì - 08/11/2013</b> AIROLDI ROSANNA: Disponibilità esaurita per oggi dalle 10:15 alle 11:10 i ZAMBON ADRIANA: ITALIANO - STORIA - dalle 11:20 alle 12:15 ✓ MINERVINI GIOVANNA: SCIENZE MOTORIE E ... - dalle 12:15 alle 13:15 ✓					<b>sabato - 09/11/2013</b> ZAMBON ADRIANA: ITALIANO - STORIA - dalle 11:20 alle 12:15 ✓ MINERVINI GIOVANNA: Disponibilità esaurita per oggi dalle 12:15 alle 13:15 i				

E' sufficiente cliccare in corrispondenza del docente e dell'ora. Il programma indicherà l'ordine di prenotazione e darà la possibilità di fornire un numero di cellulare per la comunicazione tempestiva di eventuali disdette.

Nel caso in cui per esaurimento dei posti non ci si possa più prenotare il programma lo segnala.

Qui sono raccolti tutti gli argomenti trattati durante le lezioni giornaliere. È organizzato per materia.

Filosofia	Fisica	Lingua e Cultura Greca	Lingua e Cultura Latina	Lingua e Cultura Straniera Francese	Lingua e Cultura Straniera Inglese	Lingua e Letteratura Italiana	Matematica
Religione Cattolica o Attività Alternativa	Scienze Motorie e Sportive	Scienze Naturali	Storia	Storia dell'Arte			

Storia

Matematica

Docente

- Da

Lezione svolta

16-09-2014	presentazione programma
------------	-------------------------

20-09-2014 revisione argomenti fondamentali conferenza

23-09-2014 Ellisse e circonferenza

27-09-2014 ellisse e sua equazione

29-09-2014 iperbole



## AGENDA

Agenda della classe

## Esercitazioni programmate



[Aiuto](#)

In questa pagina è visualizzabile per mese, settimana o giorno, l'agenda della classe, dove vengono inseriti tutti gli impegni degli alunni programmati dagli insegnanti (compiti assegnati, programmazione di verifiche...) e dove vengono indicate le circolari comunicate alla classe.

**CLASSEVIVA**

Agenda di classe

Ecci

Orario settimanale

### Agenda della classe **3A SCUOLA MEDIA**

Ottobre 2014
 

Mese
 Settimana
 Giorno

Oggi
 <<
 <
 >
 >>

Lunedì	Martedì	Mercoledì	Giovedì	Venerdì	Sabato	Domenica
		<b>TOTI ALBERTO:</b> <b>PAGLIAZZO DANIELA:</b> Consegnato libretto scolastico agli alunni	Gio 02 Ott	Ven 03 Ott	Sab 04 Ott	Dom 05 Ott
Lun 06 Ott	Mar 07 Ott	Mer 08 Ott	Gio 09 Ott	Ven 10 Ott	Sab 11 Ott	Dom 12 Ott
<b>DI BURSOLO NIVES:</b> TEST d'ingresso lingua inglese		<b>PAGLIAZZO DANIELA:</b> TAU ANO: Prova di produzione scritta.				
Lun 13 Ott	Mar 14 Ott	Mer 15 Ott	Gio 16 Ott	Ven 17 Ott	Sab 18 Ott	Dom 19 Ott

Nella stessa area, **SE IMPOSTATO**, è possibile visualizzare l'**orario settimanale** della classe, cliccando sull'icona in alto a destra "**Orario settimanale**":



### Orario settimanale



**NOTE**

Note online

Note disciplinari e annotazioni



[Aiuto](#)

Contiene le **note disciplinari**, le **annotazioni** dei docenti e gli eventuali **richiami** (comportamento non idoneo/compiti non svolti/mancanza di materiale )



**CLASSEVIVA**
Registro

Note e Sanzioni disciplinari e annotazioni dei docenti

Autore	Data	Note	Tipo di nota
	01-10-2014	Comportamento scontento in classe, L'alunno si appropria e nasconde il materiale del compagno.	Nota disciplinare



**BACHECA**  
Bacheca online

Consulta la bacheca  
Visualizza le comunicazioni



Aiuto

Qui sono raccolte le comunicazioni da parte della segreteria didattica. È possibile scaricare eventuali file allegati (circolari, news scuola/famiglia, modulistica, ecc)

**CLASSEVIVA**
Bacheca

PONTE NOSSA "GIOVANNI XXIII"

Cerca

Nascondi non attivi

**Comunicazioni personali**

N.	Comunicazione	Data
----	---------------	------



**SCRUTINI**  
Esito

Esito Scrutini



Aiuto

In questa sezione è possibile scaricare gli esiti dei recuperi dei debiti e i risultati degli scrutini.

**CLASSEVIVA**
Documenti scrutinio scaricabili

"1. Kant"

Indietro

**Elenco documenti scaricabili della classe**

Tipo di documento	Azione
Recuperi	visualizza
Pagella (Web) Finale	visualizza



**ACCOUNT**

Gestisco i miei dati  
impostazioni account per la sicurezza



Aiuto


Qui è possibile gestire il profilo dell'utente (es: inserire il numero di cellulare, l'indirizzo e-mail, cambiare la password).

The screenshot shows the 'CLASSEIVA' 'Profilo personale' page. At the top, there's a red header with the logo and navigation links: '?', a user icon, and 'Esci'. Below the header is a horizontal menu with icons for 'Profilo', 'Portfolio', 'Sicurezza', 'Network', 'Messaggi', and 'Assistenza'. The main content area is titled 'Dati ufficiali' and contains a 'Profilo personale' tab. Under this tab, there are four rows of input fields: 'Identità utente', 'Indirizzo e-mail', 'Nickname', and 'Badge personale'. Each row has a corresponding green button to its right: 'Associa indirizzo e-mail', 'Imposta nickname', and a button for the badge (partially visible).

Cliccando su “**Associa indirizzo e-mail**” si può inserire/modificare il proprio indirizzo e-mail. Questo passaggio è consigliato in quanto, per i futuri accessi al sistema si potrà utilizzare il proprio indirizzo e-mail piuttosto che il codice utente.

The screenshot shows the 'TUTTINCLASSE' 'Profilo personale' page. A red modal window titled 'Associa e-mail' is open in the center. The modal contains the following text: 'Completa con le informazioni richieste. Verrà inviata una e-mail all'indirizzo sotto indicato con le istruzioni necessarie a completare la procedura di associazione.' Below this text are several input fields: 'Indirizzo e-mail personale', 'Cognome', 'Nome', 'Codice fiscale', 'Indirizzo', 'CAP', 'Città', 'provincia', 'Telefono', 'Cellulare', and a text area for 'Descrizione di comodo per l'account da aggiungere'. At the bottom of the modal are 'Annulla' and 'OK' buttons. The background page is dimmed, showing the same navigation and menu as the previous screenshot, with additional buttons like 'Associa carta servizi' and 'Associa profilo facebook' visible at the bottom.

Utilizzando l'icona “**Sicurezza**” appare la pagina di modifica della password.





Profilo



Portfolio



Sicurezza



Network



Messaggi



Assistenza

### Opzioni di base

## Cambio password

Si raccomanda di cambiare con frequenza la password di accesso al sistema.  
Si raccomanda, inoltre, di utilizzare password sufficientemente complesse,  
composte da lettere maiuscole, minuscole e numeri.  
È da evitare l'uso di caratteri linguistici specifici, lettere accentate, ecc...

**Procedi al cambio password**

Cliccando su **“Procedi al cambio password”** si potrà cambiare la password di accesso al sistema.